

# راهنمای سریع ثبت نام در سایت سامانه کنفرانس‌های وبی سازمان تحقیقات، آموزش و ترویج کشاورزی

## مقدمه

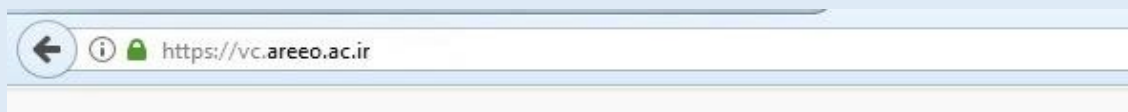
به منظور بهره‌گیری از دوره‌های آموزشی، شرکت در نشست‌ها، و برنامه‌های ارتباطاتی آنلاینی که از طریق سامانه کنفرانس‌های وبی سازمان برگزار می‌شود لازم است ابتدا در این سامانه ثبت نام کنید.

**توجه:** نام‌نویسی در سامانه به معنای ثبت نام در دوره‌های ارائه شده نیست. لذا کاربران باید با توجه به مطالبی که در ادامه بیان خواهد شد از ثبت نام خود در دوره‌های ارائه شده اطمینان حاصل کنند.

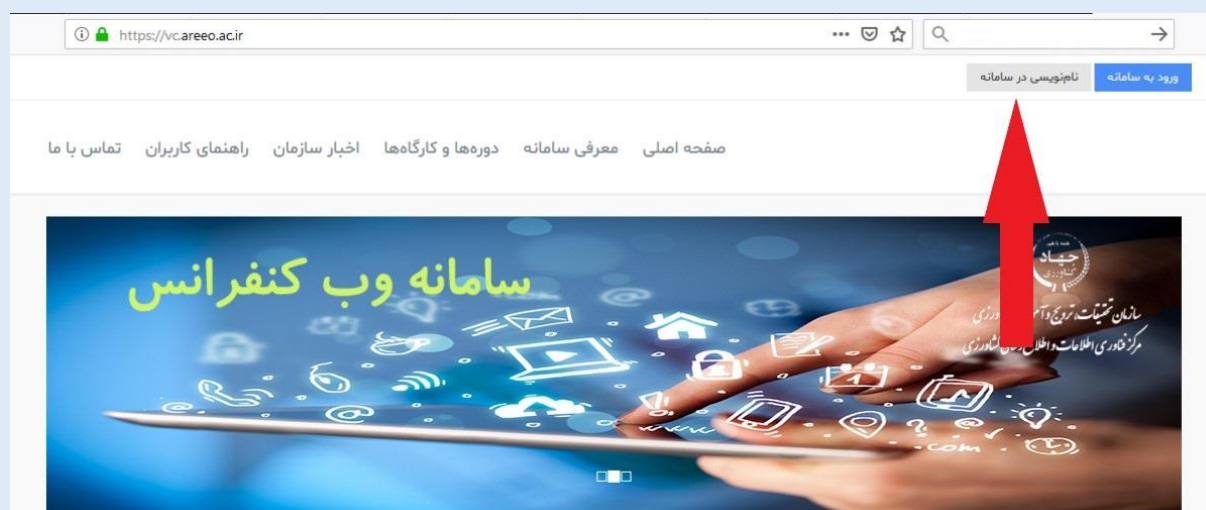
## ثبت نام در سامانه

۱- ابتدا مطمئن شوید که آدرس سایت سامانه را درست وارد کرده‌اید:

<https://vc.areeo.ac.ir>



۲- پس از ورود به این سایت به قسمت بالای صفحه رفته و گزینه **نام‌نویسی در سامانه** را انتخاب کنید.



۳- اطلاعات درخواستی را در فرم مربوطه تکمیل کنید. توجه داشته باشید که تکمیل کادرهایی که در کنار آن‌ها علامت ستاره آمده، الزامی است.

نام نویسی

اطلاعات فردی

نام \*

نام خانوادگی \*

جنسیت \*

اطلاعات کاربری

ایمیل \*

موبایل

گذرواژه \*

بازنویسی گذرواژه \*

نام نویسی

۴- چنانچه پس از تکمیل فرم و کلیک بر روی دکمه **نام نویسی** در انتهای فرم به پیغام خطای:

**"این نشانی ایمیل پیش تر در سامانه ثبت شده است."**

برخوردید، به صفحه قبل بازگشته و این مرتبه به جای دکمه **نام نویسی در سامانه**، روی دکمه **ورود به سامانه** کلیک کنید.

۵- در صفحه ورود، بدون تکمیل کردن کادرهای ایمیل/ موبایل و گذرواژه، روی عبارت "گذرواژه خود را فراموش کرده اید؟" کلیک کنید.

صفحه اصلی   معرفی سامانه

ورود

ایمیل/موبایل \*

گذرواژه \*

مرا بخاطر بسپار ☐


نام نویسی   ورود

گذرواژه خود را فراموش کرده اید؟

۶- نشانی ایمیل معتبر خود را در کادری که ظاهر می شود وارد کرده و روی دکمه ارسال کلیک کنید.

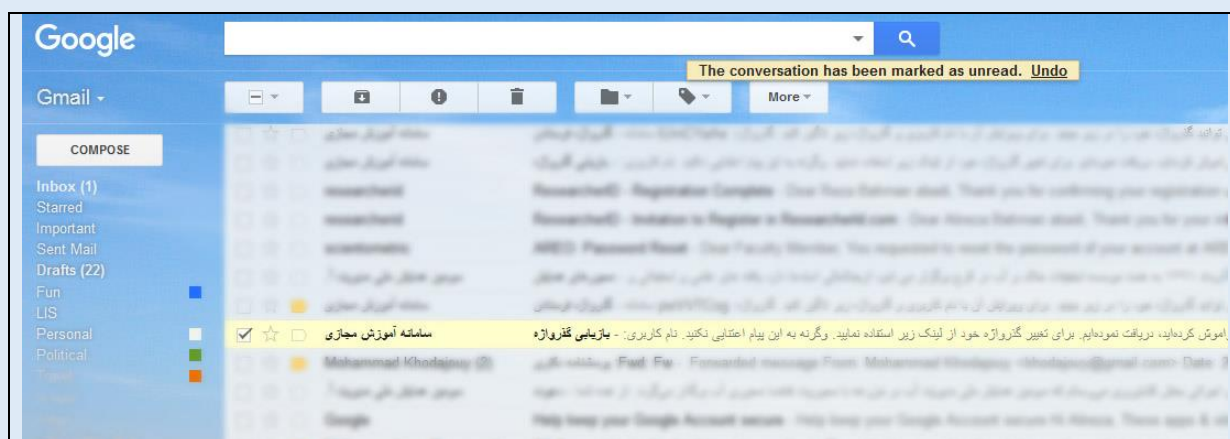
## بازیابی گذرواژه

برای دریافت اطلاعات کاربری، نشانی ایمیل خود را وارد نمایید.

 رایانامه \*

ارسال

۷- اکنون در مرورگر خود زبانه (Tab) جدیدی باز کنید و وارد ایمیل خود شوید.



۸- روی پیام جدیدی که برایتان آمده است کلیک کنید. این پیام حاوی یک نام کاربری و یک لینک است. نام کاربری را در جایی یادداشت کرده و روی لینک یا نشانی کاربری نیز کلیک کنید.

**توجه:** پناچه در قسمت Inbox ایملتان پیامی مشاهده نکردید، قسمت Spam را نیز بررسی کنید.

play images from webconf@areeo.ac.ir

Turn off for: Persian x

---

درود بر شما

ما در خواستی مبنی بر اینکه شما گذرواژه خود را فراموش کرده‌اید، دریافت نموده‌ایم. برای تغییر گذرواژه خود از لینک زیر استفاده نمایید. وگرنه به این پیام اعتنایی نکنید.

۲

۱

نام کاربری: 366074  
نشانی اینترنتی: 60622ac261b1477919830  
سامانه آموزش مجازی سازمان تحقیقات آموزش و ترویج کشاورزی

<https://vc.areeo.ac.ir:443/users/recover/9063be3e6cf7>

**توجه:** چنانچه لینک مربوطه فعال نبود، آن را کپی کرده، در نوار آدرس پستابنده و Enter را بزنید.

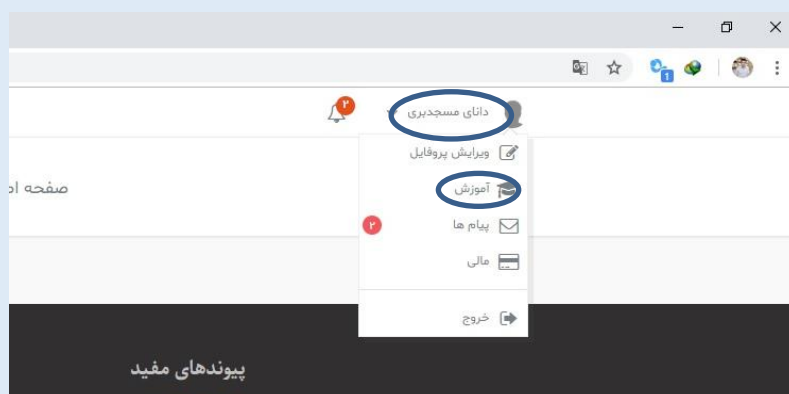
۹- پس از کلیک روی لینک موجود در ایمیلتان، به صورت خودکار وارد صفحه اصلی سامانه کنفرانس‌های وبی خواهید شد. همزمان ایمیل دیگری که حاوی گذرواژه است برای شما ارسال می‌شود. بنابر این دوباره به ایمیل خود مراجعه کرده و روی پیغام جدید کلیک کنید.



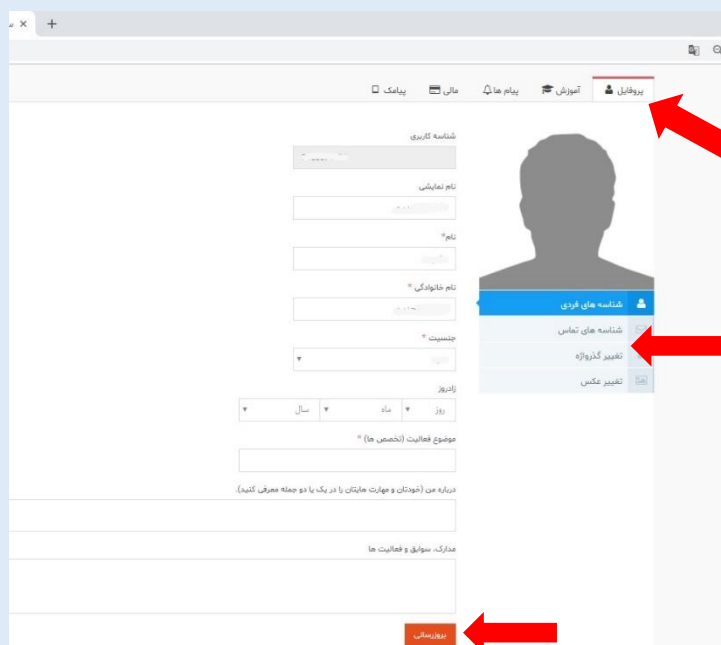
۱۰- اکنون با در اختیار داشتن نام کاربری که در ایمیل پیشین برای شما ارسال شد و گذرواژه که با ایمیل دوم دریافت کرده‌اید می‌توانید به صفحه اصلی سایت بازگشته و در کادر  ایمیل / موبایل نام کاربری، و در کادر  گذرواژه دریافتی را وارد نمایید.

۱۱- در صورتی که همه مراحل را به درستی طی کرده باشید، نام شما در قسمت بالای صفحه ( به جای دو کادر ایمیل/موبایل و گذرواژه) ظاهر خواهد شد. با ظاهر شدن نامتان، اکنون می‌توانید در دوره‌ها و برنامه‌های آنلاینی که فهرست آن‌ها در قسمت تقویم دوره‌ها آمده است ثبت نام کنید.

۱۲- برای اطمینان از اینکه بدانید چه دوره‌هایی را ثبت‌نام کرده‌اید، روی نام خود در بالای صفحه کلیک کرده و گزینه آموزش را انتخاب کنید. سپس روی گزینه کلاس‌هایی که ثبت‌نام کرده‌ام کلیک کنید. چنانچه در هیچ دوره‌ای ثبت‌نام نکرده باشید با پیغام **هیچ کلاسی پیدا نشد**، روبرو خواهید شد.



۱۳- چنانچه بخواهید گذرواژه خود را تغییر دهید می‌توانید روی نام خود کلیک کرده و گزینه پروفایل را انتخاب کنید. سپس روی گزینه تغییر گذرواژه کلیک کنید و با وارد کردن گذرواژه فعلی نسبت به تغییر آن اقدام کنید. بعد از وارد کردن گذرواژه جدید روی دکمه **بروزرسانی** کلیک کرده تا تغییرات ثبت شود.



۱۴- در صورت هرگونه اشکال لطفاً با رابط آموزشی مؤسسه خود تماس بگیرید. نام رابط آموزشی در بخش فهرست گروه‌های آموزشی آمده است.